



ARREGLA'M Aquesta pàgina encara no està totalment traduïda. Si us plau, ajuda completant la traducció.\\(treu aquest paràgraf en acabar la traducció)




Cómo ver qué usuarios están utilizando cada producto

A continuación se detalla el proceso mediante el cual un usuario **administrador** puede ver qué usuarios están utilizando cada **producto** de la **entidad**.

1. Accede a la página web del ITeC: <https://itec.es>
2. Pulsa en el icono  que está en la esquina superior derecha.
3. Introduce tu e-mail y contraseña y pulsa en el botón **ENTRAR**.



4. Pulsa en el icono  (que ahora es de color verde para indicar que has iniciado la sesión) para desplegar el menú con las diferentes opciones:



5. Pulsa en Productos.
6. Aparecerá esta ventana:

imagen

- En la columna **Producto** se indican los productos que tiene contratados la empresa.
- En la columna **Núm. Licencias** se indica la cantidad de licencias contratadas para ese producto. Es decir, cuántos usuarios pueden utilizar el producto a la vez.

- En la columna **Núm. en sesión** se indica la cantidad de licencias que están en uso en el momento de la consulta.
- En la columna **Usuarios en sesión** se indican los usuarios en concreto (la dirección de correo electrónico con la que inician sesión) que tienen licencias en uso en el momento de la consulta.



*Un usuario no administrador verá la misma información excepto la columna **Usuarios en sesión**.*

From:
<http://wiki.itec.cat/> - Wiki

Permanent link:
http://wiki.itec.cat/doku.php?id=ca:tcqi:tcqi_modulos:administracion-usuarios-productos:como-ver-que-usuarios-estan-utilizando-cada-producto

Last update: 2023/09/14 14:44

