


# Crear índexs i activitats

---

## Crear índex

Per afegir un nou índex a l'estudi de nova creació, selecciona el desplegable **Obra** i prem la icona .

A continuació, guarda les dades introduïdes fent clic a **Afegir índex**.




## Afegir activitats del banc de fitxes BBDD




Pots afegir al ESS activitats provinents del banc de fitxes. Per realitzar aquesta operació, accedeix al desplegable del BBDD, situat al marge esquerre de l'aplicació.

## Crear una activitat

Tanmateix, si vols crear una activitat partint de zero, selecciona el nom de l'índex que contindrà la nova activitat i a continuació, prem la icona . Automàticament, veuràs com es creen els apartats de riscos de l'activitat, situacions especials i maquinària.



Els índexs i activitats disposen de l'opció de visualitzar/ocultar elements localitzats en nivells inferiors mitjançant la fletxa .

From:  
<http://wiki.itec.cat/> - Wiki

Permanent link:  
[http://wiki.itec.cat/doku.php?id=ca:tcqi:tcqi\\_modulos:tcqi\\_ess:ess\\_ebss:crear\\_indices\\_actividades&rev=1510130492](http://wiki.itec.cat/doku.php?id=ca:tcqi:tcqi_modulos:tcqi_ess:ess_ebss:crear_indices_actividades&rev=1510130492)

Last update: 2017/11/08 08:41

