


# Crear índexs i activitats

---

## Crear índex

Per afegir un nou índex a l'estudi de nova creació, selecciona el desplegable **Obra** i prem la icona .

A continuació, guarda les dades introduïdes fent clic a **Afegir índex**.




## Afegir activitats del banc de fitxes BBDD




Pots afegir al ESS activitats provinents del banc de fitxes. Per realitzar aquesta operació, accedeix al desplegable del **BBDD**, situat al marge esquerre de l'aplicació.

## Crear una activitat

Tanmateix, si vols crear una activitat partint de zero, selecciona el nom de l'índex que contindrà la nova activitat i a continuació, prem la icona . Automàticament, veuràs com dins de la nova activitat es creen els apartats de riscos de l'activitat, situacions especials i maquinària.



Els índexs i activitats disposen de l'opció de visualitzar/ocultar elements localitzats en nivells inferiors mitjançant la fletxa .

From:  
<http://wiki.itec.cat/> - Wiki

Permanent link:  
[http://wiki.itec.cat/doku.php?id=ca:tcqi:tcqi\\_modulos:tcqi\\_ess:ess\\_ebss:crear\\_indices\\_actividades&rev=1510142300](http://wiki.itec.cat/doku.php?id=ca:tcqi:tcqi_modulos:tcqi_ess:ess_ebss:crear_indices_actividades&rev=1510142300)

Last update: 2017/11/08 11:58

