


Crear índexs i activitats

Crear un índex

Per afegir un nou índex a l'estudi de nova creació, selecciona el desplegable **Obra** i prem la icona .

A continuació, guarda les dades introduïdes fent clic a **Afegir índex**.




Afegir activitats del banc de fitxes BBDD




Pots afegir a l'ESS activitats provinents del banc de fitxes. Per fer-ho, accedeix al desplegable del **BBDD**, situat al marge esquerre de l'aplicació.

Crear una activitat partint de zero

Tanmateix, si vols crear una activitat partint de zero, selecciona el nom de l'índex que contindrà la nova activitat i a continuació, prem la icona . Automàticament, veuràs com dins de la nova activitat es creen els apartats de riscos de l'activitat, situacions especials i maquinària.



Els índexs i activitats disposen de l'opció de visualitzar/ocultar elements localitzats en nivells inferiors mitjançant la fletxa .

L'aplicació també permet **modificar i esborrar un índex/activitat** després de la seva creació (veure **Modificar un índex/activitat** i **Esborrar un índex/activitat**).

From:
<http://wiki.itec.cat/> - Wiki

Permanent link:
http://wiki.itec.cat/doku.php?id=ca:tcqi:tcqi_modulos:tcqi_ess:ess_ebss:crear_indices_actividades&rev=1510659552

Last update: 2017/11/14 11:39

