



Gestionar les propietats d'una sèrie

Per **fer la gestió de les propietats de resultat i mostra d'una sèrie**, accedeix al menú Gestió dins l'apartat Genérica. A continuació, pressiona la icona de l'engranatge  del control.




Es poden **crear, editar o eliminar propietats i atributs** a través dels seus panells principals.

- Per accedir al panell de propiedades selecciona la icona de suma , localitzat a la columna d'atributs.






En ambdós casos, el funcionament és el següent:

- Per **afegir una propietat o atribut**, selecciona la icona . A continuació, especifica el nom i el tipus (text, número o data).

En el cas dels atributs, aquests també poden portar associats valors. Pots **afegir, editar o eliminar els valors d'un atribut** mitjançant el següent panell:



Finalment, per a tots dos casos, guarda els canvis mitjançant la icona .

- Per **esborrar una propietat o atribut**, selecciona la icona de supressió  i confirma l'acció a la pantalla emergent.
- Per **editar una propietat o atribut**, selecciona la icona d'edició . Després de realitzar els canvis, confirma l'edició en la icona de guardar .

From:
<http://wiki.itec.cat/> - Wiki

Permanent link:
http://wiki.itec.cat/doku.php?id=ca:tcqi:tcqi_modulos:tcqi_gcq:progcc:gestionar_propiedades_serie

Last update: 2018/02/09 10:43

