






# Cómo asignar productos a los usuarios

A continuación se detalla el proceso mediante el cual un usuario administrador puede asignar productos a otro usuario o convertirlo también en usuario administrador.

*Un producto se puede asignar a más usuarios que licencias se hayan contratado. Sin embargo, **sólo lo podrán usar simultáneamente tantos usuarios como la cantidad de licencias del producto.***

1. En primer lugar es necesario que te [registres en la página web del ITeC](#) y comuniques al usuario [administrador](#) la dirección de e-mail con la que te has registrado.
2. Accede a la página web del ITeC: <http://itec.es>
3. Pulsa en el icono  que está en la esquina superior derecha.
4. Introduce tu e-mail y contraseña y pulsa en el botón **ENTRAR**.



5. Pulsa en el icono  (que ahora es de color verde para indicar que se ha iniciado la sesión) para desplegar el menú con las diferentes opciones:  

6. Pulsa en **Licencias**.
7. Accederás a la página web de administración de usuarios y permisos: 
8. Asegúrate de tener seleccionada la pestaña **Usuarios** y pulsa el icono  para añadir el usuario a la entidad.
9. Accederás al **Formulario de creación**. Introduce el e-mail del usuario y selecciona el idioma.

Usuarios > Formulario de creación

Volver

Nombre

Apellido

Email \*

Idioma \*

\*

wiki

wiki

Buscar productos entidad

Buscar permisos entidad

Fecha último acceso

IP último acceso

☐ InfolTeC

Guardar

10. Pulsa en **Buscar producto** para desplegar la lista de productos disponibles. Pulsa en el producto que quieras asignar al usuario.  
*Entre los productos de la lista siempre aparecerá **Administrador**. Un usuario al que se asigne el producto Administrador podrá actual como tal.*



Buscar productos entidad

BEDEC Proyecto y Obra

Presupuesto

11. Pulsa en **Guardar**. Te mostrará los datos del usuarios y en **Productos** aparecerá el producto asignado.

Email:	master@itec.cat
Nombre:	
Apellido:	
Idioma:	Catalán
InfoTeC:	No
Fecha último acceso:	
IP último acceso:	
Registro:	Usuario registrado en la web correctamente
Confirmación:	Usuario confirmado correctamente
Entidades:	wiki
Productos:	BEDEC-PREUS PLECS

12. Con el icono  se puede modificar un usuario que ya esté añadido a la entidad. Con el icono  se puede eliminar un usuario de la entidad.

From:

<http://wiki.itec.cat/> - Wiki

Permanent link:

[http://wiki.itec.cat/doku.php?id=tcqi:tcqi\\_modulos:administracion-usuarios-productos:asignar-productos-usuarios&rev=1495717430](http://wiki.itec.cat/doku.php?id=tcqi:tcqi_modulos:administracion-usuarios-productos:asignar-productos-usuarios&rev=1495717430)

Last update:

2017/05/25 13:03

