




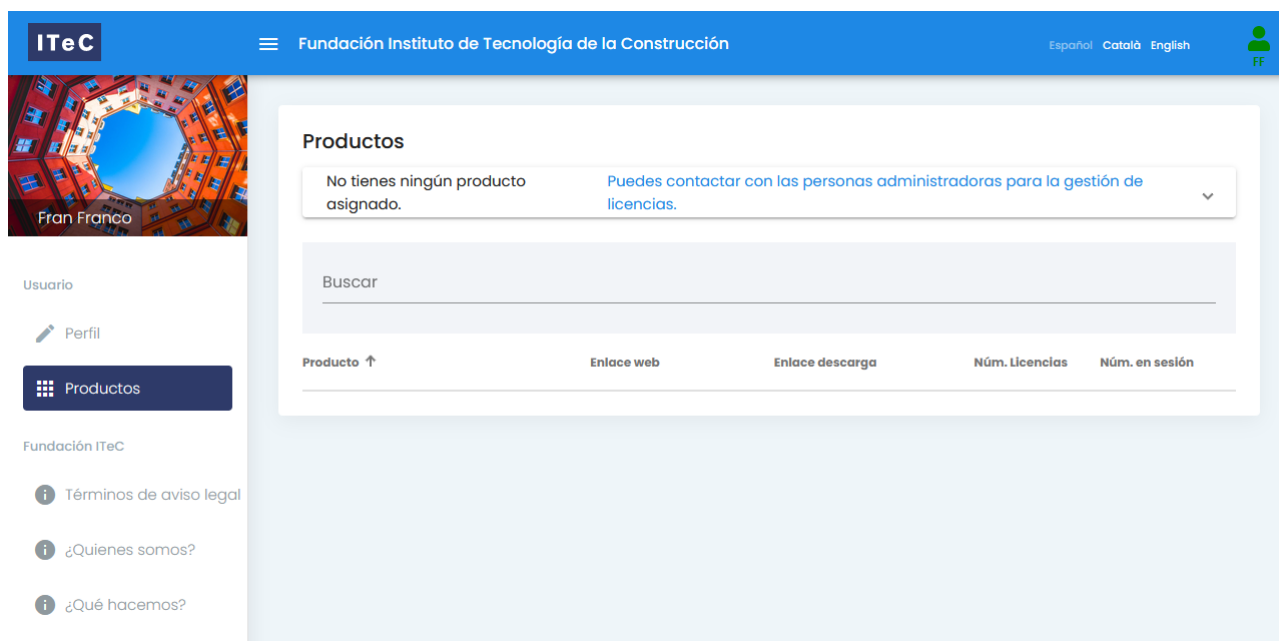
Cómo ver el usuario administrador de la empresa


A continuación se detalla el proceso mediante el cual se puede consultar la dirección de correo electrónico del [administrador](#) de los [productos del ITeC](#) contratados por la [empresa](#).

1. En primer lugar es necesario que el [usuario](#) se haya [añadido a alguna empresa](#).
2. [Inicia sesión en la página web del ITeC](#).
3. Pulsa en el icono  (que ahora es de color verde para indicar que has iniciado la sesión) para desplegar el menú con las diferentes opciones:



4. Pulsa en **Productos**.
5. Accederás a esta pantalla:



6. Haz clic en  para desplegar el recuadro. Aquí se indicará el correo electrónico del administrador (o administradores) de los productos del ITeC de esta empresa:

Productos

No tienes ningún producto asignado.

Puedes contactar con las personas administradoras para la gestión de licencias.

Correos de las personas administradoras: administrador@empresa.es

Buscar

Producto ↑

Enlace web

Enlace descarga

Núm. Licencias

Núm. en sesión

7. Para [solicitar la asignación de productos](#) es necesario contactar con el administrador.

From:
<http://wiki.itec.cat/> - Wiki

Permanent link:
http://wiki.itec.cat/doku.php?id=tcqi:tcqi_modulos:administracion-usuarios-productos:como-ver-usuario-administrador-empresa

Last update: 2023/06/13 09:52

