


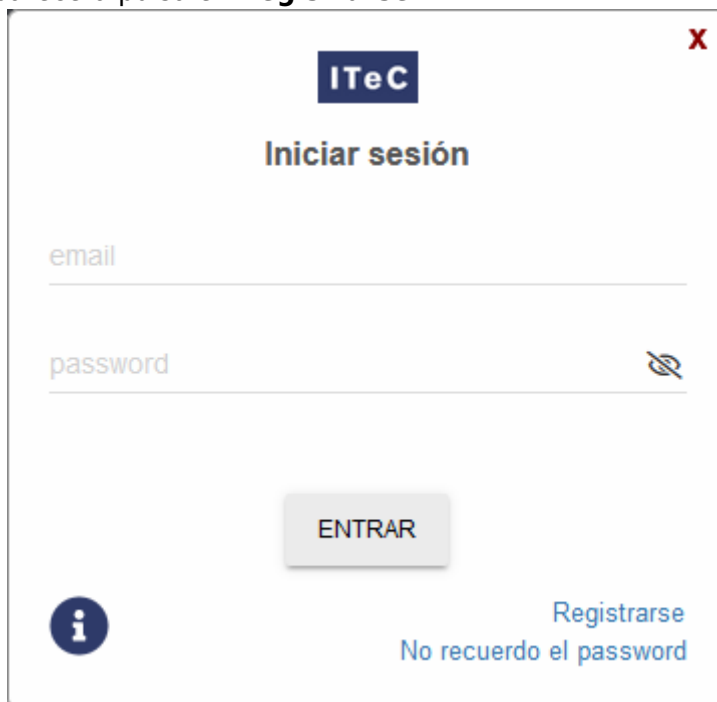
# Cómo registrarse en la página web del ITeC






A continuación se detalla el proceso para registrarse en la página web del ITeC:



Sólo por registrarse se consigue [acceso gratuito limitado](#) al [Banco BEDEC](#).

1. Accede a la página web del ITeC: <http://itec.es>
2. Pulsa en el icono  que está en la esquina superior derecha.
3. En la ventana que aparecerá pulsa en **Registrarse**.



4. Introduce nombre, apellidos, dirección de e-mail, contraseña (password), indica el idioma en el que quieres que el ITeC se comunique contigo, indica si quieres recibir el boletín informativo [infoITeC](#), marca la casilla **Acepto los términos del aviso legal** y pulsa el botón **ENVIAR**.  

5. Aparecerá un mensaje indicando que se ha enviado un correo electrónico a tu dirección de e-mail para que confirmes el registro.  

6. Accede a tu correo electrónico, busca el mensaje del ITeC y pulsa en el botón **Confirmar**.  

7. Te indicará que la confirmación del registro se ha hecho correctamente.  

8. El usuario ya está creado y confirmado. Desde este momento ya puedes iniciar sesión pulsando en el icono , introduciendo tu e-mail y contraseña y pulsando en el botón **ENTRAR**.

ITeC

Iniciar sesión

email

password

ENTRAR

i

Registrarse  
No recuerdo el password

From:  
<http://wiki.itec.cat/> - Wiki

Permanent link:  
[http://wiki.itec.cat/doku.php?id=tcqi:tcqi\\_modulos:administracion-usuarios-productos:proceso-registro&rev=1495698737](http://wiki.itec.cat/doku.php?id=tcqi:tcqi_modulos:administracion-usuarios-productos:proceso-registro&rev=1495698737)

Last update: 2017/05/25 07:52

