

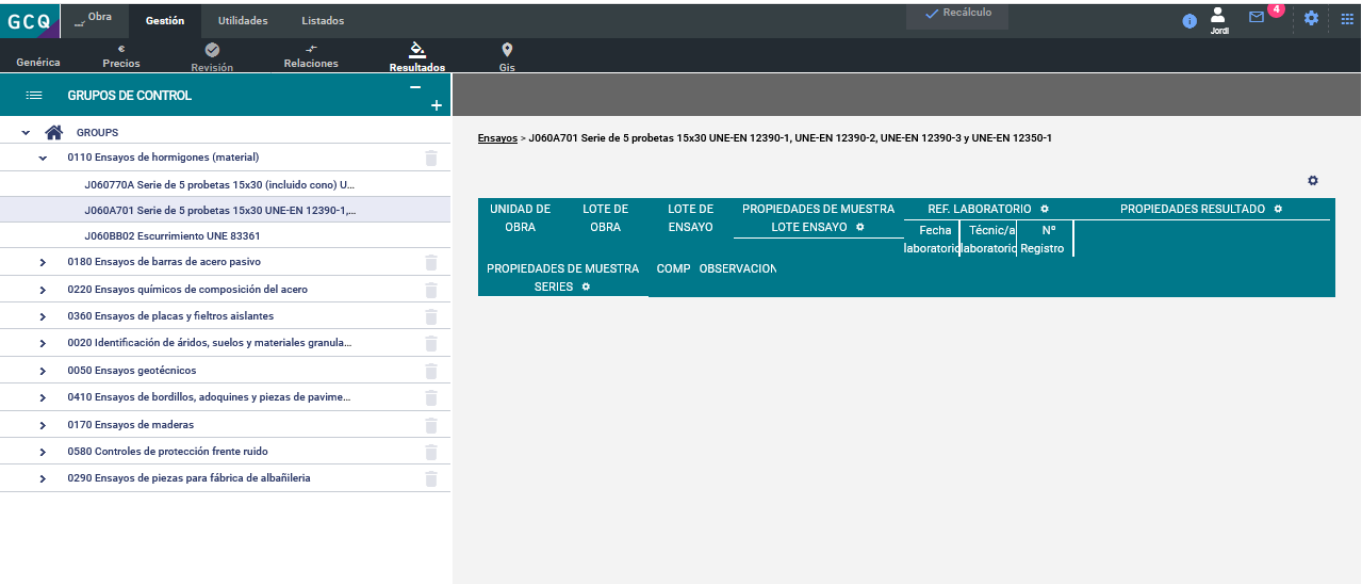
Entrada de resultados



De forma genérica

 **Funcionalidad no disponible**

Para **realizar la entrada de los resultados** de ensayo de forma genérica, accede al menú Gestión dentro del apartado Resultados.

En la tabla disponible, podrás complementar la información relativa al ensayo, así como los valores obtenidos.



La aplicación permite crear nuevas vistas, visualizando/ocultando tablas de información. Para ello, haz clic en el botón del engranaje  general o de cada sección y selecciona/deselecciona los datos relativos al ensayo. A continuación, presiona el botón de guardado .

En el margen superior de la ventana, aparecerá la nueva vista creada.




Puedes **suprimir una vista**, haciendo clic en la cruz localizada junto al nombre de esta.

Para **imprimir la tabla de resultados**, presiona el icono .

Esta funcionalidad está sincronizada con los resultados que de forma específica se pueden introducir en cada serie, por lo que la información estará disponible en ambas vistas. Así mismo se puede realizar toda la gestión de ensayos desde esta vista, ya que permite tanto generar lotes de ensayos, series, localizar en GIS, añadir documentos y fotografías, informar sobre el estado, etc...

En detalle

También puedes **realizar la entrada de los resultados** de forma detallada des del menú Obra dentro del apartado Seguimiento.

Para ello, accede al material y dentro de este, al ensayo que desees. A continuación, para acceder a la información del lote de ensayo, presiona el icono de maximizar vista .

Para realizar la **entrada de resultados de una serie**, utiliza los campos vacíos disponibles. De forma automática, el programa almacenará la información.

GCQ

Obra

Gestión

Utilidades

Listados

Recálculo

Jordi

4

Datos generales

Plan

Programa

Seguimiento

Cerrar fase

Reabrir fase

CONSTRUMAT

LOTSASSAIGS

DOCUMENTOS

IMÁGENES

LOCALIZACIÓN

BDD

Recepción

Ejecución

Obra acabada

€%

PEIS

QF20 HORMIGONES

QF2017 HORMIGÓN Fck <= 30 N/mm2 P...

Fck 30

Fck 25

QF45 ACERO ESTRUCTURAL EN PERFILES ...

QF65 LÁMINAS Y MEMBRANAS

QF05 TIERRAS Y ÁRIDOS

QF75 PIEZAS DE PAVIMENTO

QF22 YESOS

QF70 PINTURAS

QF58 MATERIALES PARA TECHOS I ELEME...

Añadir lote +

Lote de ensayo 1

PROPIEDADES DE MUESTRA

Añadir serie +

Serie 1

PROPIEDADES	UNIDA D	VALOR	ESPECIFICACIONES		
			Min.	Max.	Tol.
Consistencia (promedio)	N/A				
Promedio	N/A				
Resistencia a compresión (28 días)	N/A				
Resistencia a compresión (3 días)	N/A				
Resistencia a compresión (360 días)	N/A				
Resistencia a compresión (7 días)	N/A				
Resistencia a compresión (90 días)	N/A				

PROPIEDADES DE MUESTRA

Serie 2

Para hacer la **entrada de los resultados de las propiedades de la serie**, utiliza los campos vacíos disponibles dentro del apartado Propiedades de muestra. De forma automática, el programa almacenará la información.

GCQ

Obra

Gestión

Utilidades

Listados

Recálculo

Jordi

4

Datos generales

Plan

Programa

Seguimiento

Cerrar fase

Reabrir fase

CONSTRUMAT

LOTSASSAIGS

DOCUMENTOS

IMÁGENES

LOCALIZACIÓN

BBDD

Recepción

Ejecución

Obra acabada

€%

PEIS

QF20 HORMIGONES

QF2017 HORMIGÓN Fck <= 30 N/mm2...

Fck 30

Fck 25

QF45 ACERO ESTRUCTURAL EN PERFILE...

QF4511 BARRAS CORRUGADAS PARA...

Lote

QF65 LÁMINAS Y MEMBRANAS

QF6577 AISLAMIENTOS CON PLACAS...

Lote

QF6531 LÁMINAS GEOTEXTILES

Lote

QF6523 LÁMINAS SEPARADORAS DE ...

QF6511 MEMBRANAS ADHERIDAS C...

QF05 TIERRAS Y ÁRIDOS

QF0531 GRAVA PARA HORMIGONES

QF0521 ARENA PARA HORMIGONES ...

QF0505 SUELOS EN RELLENO LOCALI...

Lote

QF0501 SUELOS EN FORMACIÓN DE T...

QF0500 PREPARACIÓN BASE TERRAP...

Añadir lote +

Lote de ensayo 1

PROPIEDADES DE MUESTRA

Añadir serie +

Serie 1

PROPIEDADES	UNIDA D	VALOR	ESPECIFICACIONES Min. Max. Tol.
Índice de plasticidad si LL>30	N/A		
Índice de plasticidad si LL>40	N/A		
Índice plasticidad	N/A		
Límite líquido	N/A		
Límite plástico	N/A		

PROPIEDADES DE MUESTRA

PROPIEDADES	VALOR
Temperatura	
C.ondiciones Climáticas	
Lugar de ensayo	

From:
<http://wiki.itec.cat/> - Wiki

Permanent link:
http://wiki.itec.cat/doku.php?id=tcqi:tcqi_modulos:tcqi_gcq:seguimiento:entrada_resultados

Last update: 2019/07/29 11:05

