

Estructura de la obra

La estructura de la obra proviene de la estructura definida en el módulo de Presupuestos. La estructura está basada en dos niveles (Obra y Capítulo). El nivel Obra, recopila toda la información en un único nivel para poder analizar los datos a nivel global.







Para poder realizar la recopilación de datos en los distintos niveles y para recalcular los distintos impactos ambientales después de su modificación, es necesario presionar el botón de **“Recálculo”** situado en la parte superior de la vista:

 cuando hay alguna información nueva dentro de nuestra obra y no ha sido recalculada.

 cuando no existe información nueva dentro de la obra sin calcular.

Como se puede observar en la imagen anterior, también disponemos de accesos directos a la edición y a la visualización de la justificación para aquellas líneas en las que exista esta posibilidad.

Los pequeños gráficos circulares situados a continuación de cada descripción representan la siguiente información:

-  **Información disponible en la etapa de producto.** Ver [fase de producto](#).
-  **Información disponible en la etapa de construcción.** Ver [fase de construcción](#).
-  **Información disponible en la etapa de uso.** Ver
-  **Información disponible en la etapa de fin de vida.** Ver

From:
<http://wiki.itec.cat/> - Wiki

Permanent link:
http://wiki.itec.cat/doku.php?id=tcqi:tcqi_modulos:tcqi_gma:visualizacion_edicion_de_valores_ambientales:estructura_de_la_obra&rev=1510154262

Last update: 2017/11/08 15:17

