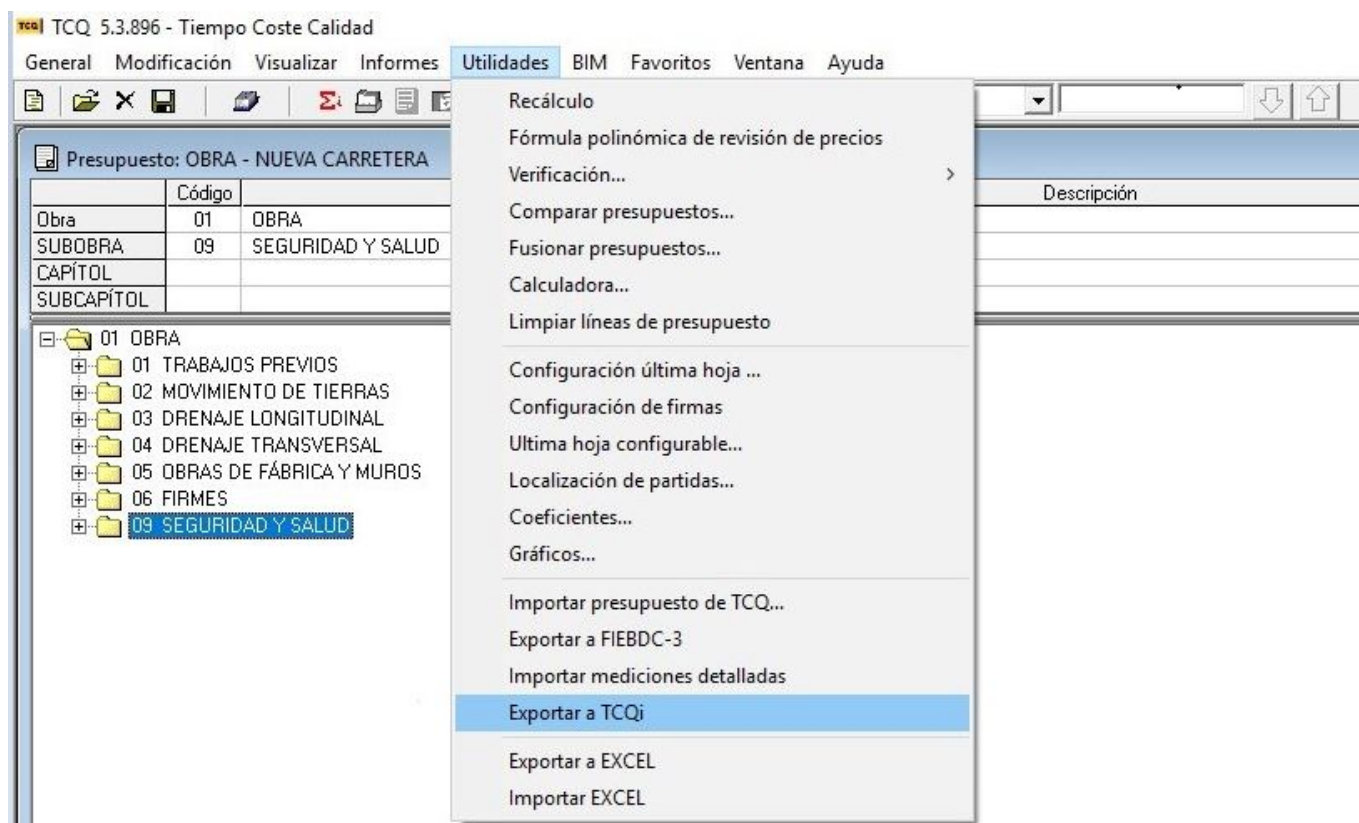




Página en construcción. Disculpad las molestias.

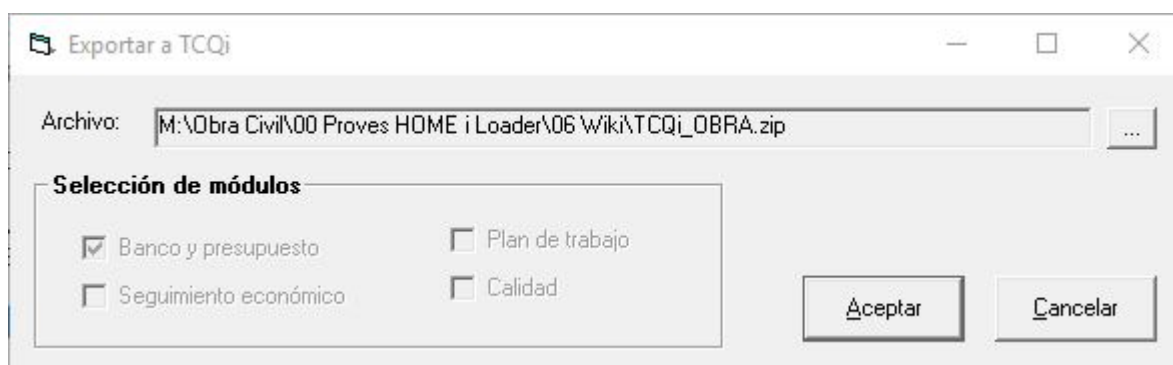
## Cómo se traspasa de TCQ- TCQi?

Una vez abierta una obra en TCQ con el presupuesto activo, vamos al menú **Utilidades** y del desplegable se elige Exportar a TCQi.

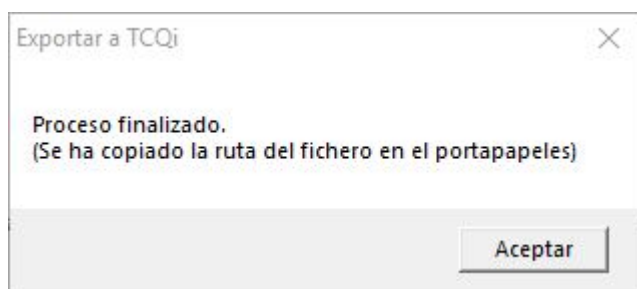


Cuando se abre el explorador de archivos se elige el directorio y el nombre del archivo de exportación .zip.

Una vez seleccionado el directorio y aceptado, aparece una pantalla donde se pueden seleccionar los módulos que se quieren exportar. Si sólo se tiene presupuesto y banco las opciones aparecen deshabilitadas, sino se puede elegir qué módulos de los indicados en pantalla se quieren exportar. Una vez elegidos, aceptamos.



Una vez finalizado el proceso nos aparecerá el mensaje siguiente.

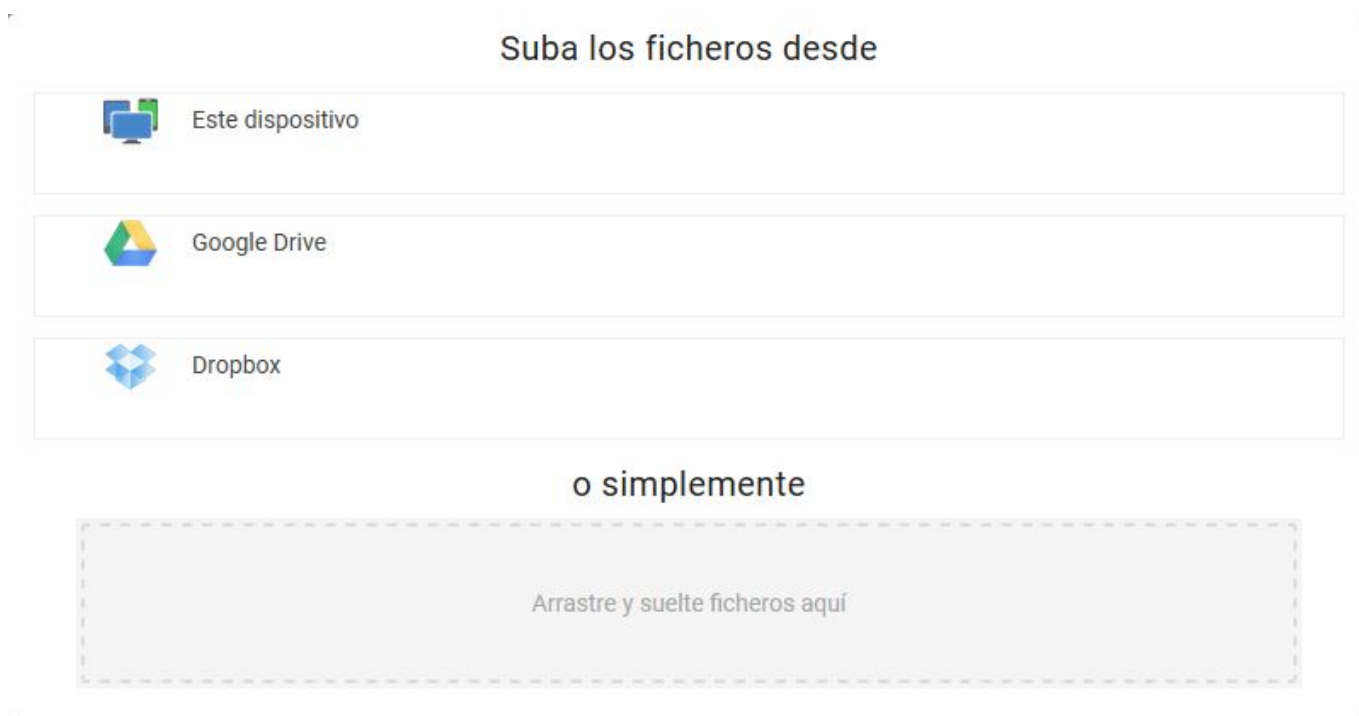


Aceptamos de nuevo y ya tenemos nuestro fichero de exportación listo para importar a TCQi.

Una vez en TCQi en la HOME clicamos en Importar de TCQi para incorporar el fichero exportado.



Se nos abre una pantalla donde podemos incorporar el fichero que anteriormente hemos exportado ya sea explorando nuestro dispositivo, mediante google drive, dropbox o arrastrando directamente el fichero sobre la pantalla.



Una vez incluído el fichero nos abre la pantalla para modificar el código o descripción si es necesario.

## Importar de TCQi

Código \*

PRUEBA

Descripción \*

NUEVA CARRETERA

Cancelar

Aceptar

Si en la misma entidad ya hay una obra con este código no se realizará la importación.



Deberemos realizar la importación de nuevo modificando el código.

Una vez aceptado el código se nos abre directamente la pantalla de Datos de la obra donde se pueden modificar y/o añadir aquellos datos que deseemos y guardamos o volvemos según si hemos modificado algo o no.

TCQi

TCQi - Tiempo, Costo, Calidad

Volver

Imagen

Datos de la obra

Código \*

PRUEBA

Título de la obra \*

NUEVA CARRETERA

Euro

Tipología \*

Plurifamiliar en comunitat de propietaris

Superficie construida (m2)

Contratación

Tipo de actuación

Notas

Fecha de creación

31/10/2018

Localización

Latitud

N

S

°

0

'

0

"

0,0000

Longitud

E

O

°

0

'

0

"

0,0000

\*Sistema Geodésico Mundial 1984 (WGS 84)

Guardar

Ya nos aparecerá en la HOME nuestra obra en el listado de obras y podremos acceder a los módulos que tengamos habilitados.

TCQi

TCQi - Tiempo, Costo, Calidad

OBRA

OBRAS

NUEVO

IMPORTAR DE TCQI

IMPORTAR DE FIE

IMPORTAR BIM

Código	Título	Fecha	Aplicaciones	Acciones
Guarderia	Pressupost LOT 1	24/10/2018	<div>BANPREGCCSSGMAPLACERGCCEDC</div>	<div><div><div></div><div></div><div></div><div></div><div></div><div></div><div></div><div></div><div></div><div></div></div><div><div>BIM</div><div>TCQI</div><div>FILE</div></div></div>
OBRA22	Prova per comprovar anomalies en l'anàlisi econ...	9/10/2018	<div>BANPREGCCSSGMAPLACERGCCEDC</div>	<div><div><div></div><div></div><div></div><div></div><div></div><div></div><div></div><div></div><div></div><div></div></div><div><div>BIM</div><div>TCQI</div><div>FILE</div></div></div>
OBRAEliminar	Prova per comprovar anomalies en l'anàlisi econ...	9/10/2018	<div>BANPREGCCSSGMAPLACERGCCEDC</div>	<div><div><div></div><div></div><div></div><div></div><div></div><div></div><div></div><div></div><div></div><div></div></div><div><div>BIM</div><div>TCQI</div><div>FILE</div></div></div>
pressupostprova	Pressupost fet amb el programa TCQ2000 ARXIU...	30/6/2017	<div>BANPREGCCSSGMAPLACERGCCEDC</div>	<div><div><div></div><div></div><div></div><div></div><div></div><div></div><div></div><div></div><div></div><div></div></div><div><div>BIM</div><div>TCQI</div><div>FILE</div></div></div>
PROVASS	Producció Prova	31/5/2017	<div>BANPREGCCSSGMAPLACERGCCEDC</div>	<div><div><div></div><div></div><div></div><div></div><div></div><div></div><div></div><div></div><div></div><div></div></div><div><div>BIM</div><div>TCQI</div><div>FILE</div></div></div>
PRUEBA	NUEVA CARRETERA	31/10/2018	<div>BANPREGCCSSGMAPLACERGCCEDC</div>	<div><div><div></div><div></div><div></div><div></div><div></div><div></div><div></div><div></div><div></div><div></div></div><div><div>BIM</div><div>TCQI</div><div>FILE</div></div></div>

http://wiki.itec.cat/

Printed on 2024/04/27 13:47

From:

<http://wiki.itec.cat/> - **Wiki**

Permanent link:

[http://wiki.itec.cat/doku.php?id=tcqi:traspaso\\_tcq-tcqi:traspaso\\_tcq\\_a\\_tcqi&rev=1581351820](http://wiki.itec.cat/doku.php?id=tcqi:traspaso_tcq-tcqi:traspaso_tcq_a_tcqi&rev=1581351820)

Last update: **2020/02/10 16:23**

